ASOCIACION PARAGUAYA DE

ESTUDIOS DE POBLACION

II Taller: "Paraguay como objeto de estudio de las ciencias sociales"
Asunción, 7, 8 y 9 de mayo de 2009

Caracterización sociodemográfica de la inmigración paraguaya en territorio español

Edith Marlene Arrúa[1]

Resumen

A través de esta presentación se pretende ofrecer un panorama de la inmigración paraguaya en territorio español, respecto a su cuantía y a su tendencia, realizando al mismo tiempo una caracterización demográfica en cuanto al nivel de educación, actividad económica, sexo, grupos de edad y estado civil.

1 Lic. en Estadística, cursando la Maestría en Demografía, Población y Desarrollo. Universidad Nacional de Asunción (UNA) – Asociación Paraguaya de Estudios de Población (ADEPO). Email: editharrua@gmail.com

Introducción

En este artículo se abordan las características demográficas del stock de los paraguayos[2] residentes en España en base al último Censo de Población y Viviendas realizado por el INE en el año 2001, el cual clasifica a los nacidos en Paraguay, así como a los migrantes de otros países, como personas que poseen nacionalidad Española y Extranjera.

Para poder estudiar a dicha población en la base de datos disponible en la página Web, se trabajó con el colectivo extranjero. Debido a las limitaciones de la base de datos, esta selección solamente incluye a los nacidos en Paraguay sin nacionalidad española.

El flujo de migrantes paraguayos a España se ha incrementado notablemente en el último trienio (2006 – 2008), debido, entre otros factores, a que los inmigrantes ilegales tienden a ocultar esa condición. No obstante, los datos de aquellos que sí están registrados en las estadísticas disponibles pueden ser considerados representativos del conjunto de los migrantes.

El estudio analiza la composición socio-demográfica de la población migrante, a la vez que los niveles de ocupación y desocupación dentro del marco temporal analizado, que es anterior a la crisis económica que en los últimos meses ha afectado a España en mayor medida que a los demás países europeos.

La inmigración Latinoamericana en España

La migración internacional, es uno de los aspectos fundamentales de la ciencia demográfica, siendo además, un tema relevante de la agenda política actual, y como tal, asunto de creciente interés en los medios de comunicación.

---

[2] Este trabajo es parte de una investigación llevada a cabo en el marco de la Maestría en Demografía, Población y Desarrollo- Universidad Nacional de Asunción (UNA) – Asociación Paraguaya de Estudios de Población (ADEPO).

Según las Naciones Unidas, el número de personas involucradas en estos movimientos ha crecido sostenidamente en la segunda mitad del siglo XX y los datos disponibles indican que las personas nacidas en un territorio diferente a aquel en el que residían en 1965 eran 75 millones, y que en el año 2002 esa cifra llegó a aproximadamente 175 millones. Europa alberga la mayor cifra de inmigrantes, pero Norteamérica y Oceanía son las regiones donde el peso sobre el total de la población es mayor (Pellegrino, 2003).

La movilidad de personas a través de las fronteras internacionales tiene su origen en factores económicos, sociales, políticos, culturales y ambientales, que configuran el grado de desarrollo de cada país, y, al mismo tiempo, afectan la dinámica del desarrollo de las zonas de origen y de destino, incidiendo sobre las condiciones de vida de los individuos y familias directamente involucrados en los movimientos. (CELADE, 1999).

El país europeo más importante para la emigración de América Latina es España, donde más de un tercio de la inmigración que recibe procede de América del Sur. (Cebrían 2008). Es de notar la velocidad con la que se han suscitado los cambios sociales en la sociedad de acogida, sin soslayar el impacto en el país de origen.

Asumido e interiorizado el nuevo rol femenino, las migraciones exteriores aparecen como una salida alternativa a la permanente situación crisis y endeudamiento de los hogares, seleccionando, dentro de este contexto, al trabajador que, a priori, presenta mejores posibilidades de inserción laboral en la sociedad de destino, en las que el género desempeña una importante influencia (Milán, 2006).

Evolución de los flujos migratorios paraguayos a España

La población extranjera de origen latinoamericano afincada en el Estado Español ha aumentado prácticamente un 250% en este corto periodo (2001-2005) (Trinidad, 2006). Desde el 2000 hasta los últimos registros tomados la migración de los paraguayos y demás países de América del sur hacia el territorio español, en términos de volumen, se ha mantenido en crecimiento a lo largo

del periodo, siendo Ecuador el país con mayor presencia, seguido no muy de cerca, con una diferencia de mas de cien mil, por Colombia y Argentina. Dentro de la clasificación presentada, el Paraguay es el que cuenta con la menor presencia entre los grupos de mayor cantidad de migrantes.

En el caso de los paraguayos, los primeros cuatro años el aumento es menos pronunciado, en cambio, en los periodos 2004 - 2006 se hallan diferencias de alrededor de 10.000 personas, mientras que en 2006- 2008 se acerca a 20.000 personas por año el incremento de los connacionales a España.

Gráfico Nº 1. Tendencia de la población nacida en Paraguay según años (2000- 2008)

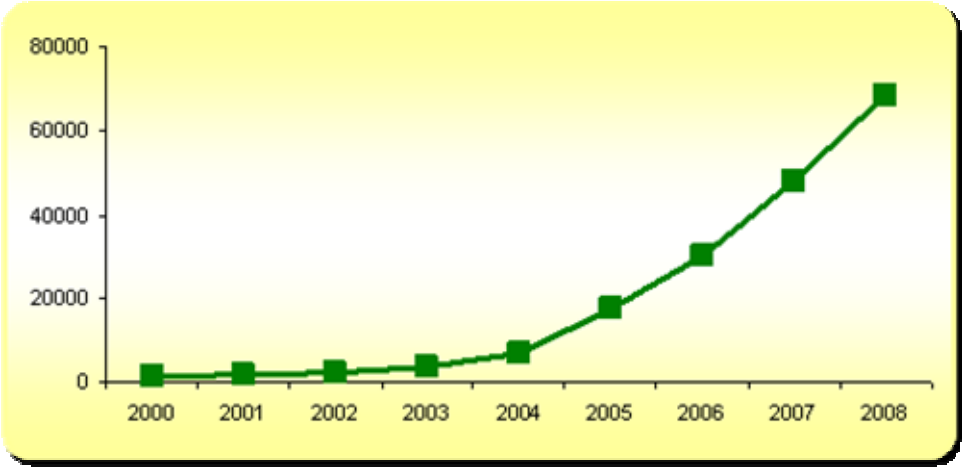

Fuente: Elaboración propia en base a los datos del INE.

Composición sociodemográfica de los paraguayos en España

La proporción por grandes grupos de edades de la población española comparada con los nativos paraguayos registrada en el momento censal del 2001, se observa que el grueso de los migrantes pertenece al grupo etario de 16- 64 años. Es posible asumir que los paraguayos que deciden emigrar se concentra en edades jóvenes, debido a que esta vinculada con actividades laborales y seguidamente por estudiantes.

Gráfico Nº 2. Distribución de la población española y de la población inmigrante paraguaya. 2001

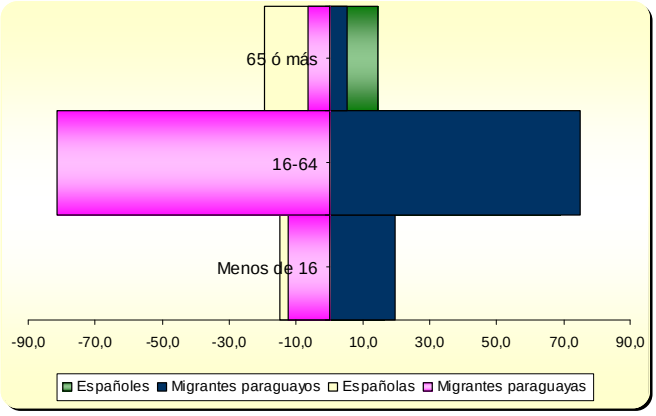

Fuente: Elaboración propia en base a los datos del Censo de Población y Viviendas de España. INE, 2001.

Según el Censo de Población y Viviendas del 2001, en España se encontraban viviendo 2.113 personas nacidas en Paraguay con nacionalidades española y no española – a lo que se denomina extranjera- población que a la fecha ha sufrido un incremento notable.

- **Índice de masculinidad**

Las cifras confirman presencia femenina, puesto que el índice de masculinidad para el año 2001 fue de 63,8 hombres por cada 100 mujeres. Esto implica que no podemos descartar como hipótesis la mayor migración de las madres o jefas de hogar que abandonan el entorno social en busca de mejores horizontes laborales.

Cuadro Nº 1. Índice de masculinidad de los nativos Paraguayos según nacionalidad actual. 2001

Nacionalidad	Índice de Masculinidad
Española	73,9
Extranjera	56,5
Total	63,8

Fuente: Elaboración propia en base a los datos del Censo de Población y Viviendas de España. INE, 2001.

La presencia cotidiana y creciente de mujeres trabajadoras extranjeras, fundamentalmente de origen latinoamericano, se ha convertido en uno de los rasgos más novedosos y característicos de la sociedad española actual (Millán, 2006). La inmigración latinoamericana a España ha estado, y sigue estando, encabezada por mujeres que en su lugar de origen son jefas de hogar; ellas son las que comienzan la migración (aunque el proyecto migratorio sea una decisión familiar), generalmente a través de una serie de redes de apoyo generadas en el país de recepción, en las que no solamente tienen que existir vínculos familiares, sino también de amistad o de vecindad. (Martínez, R 2003). El stock de los paraguayos registrados en el Censo de Población y Viviendas del 2001 de España, no escapa de las mismas tendencias latinoamericanas; así, casi seis de cada diez nativos paraguayos son del sexo femenino respecto al total.

Estas mujeres inician el proceso migratorio empujadas por la difícil situación económica personal o familiar. La actividad laboral desempeñada en su comunidad -si contaba con ella- está relacionada con actividades informales o frecuentemente con un salario que no alcanza a cubrir las necesidades básicas, y esto se vuelve critico cuando es sabido que en Paraguay cada día desciende un poco más el poder adquisitivo.

Gráfico Nº 3. Stock de la población paraguaya en España por sexo. 2001

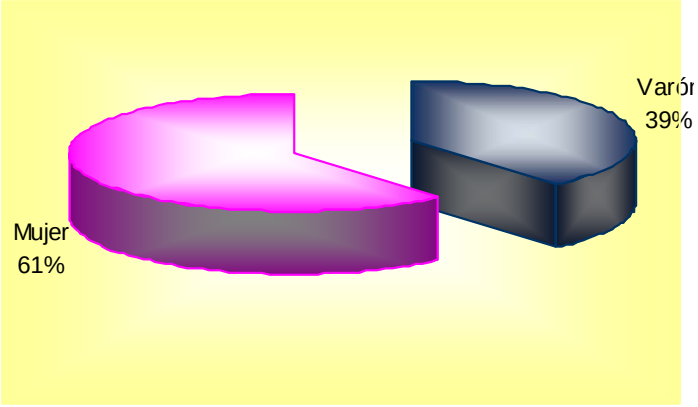

Fuente: Elaboración propia en base a los datos del Censo de Población y Viviendas de España. INE, 2001.

- **Composición de la estructura por edad y sexo**

En cuanto a la distribución por grupos de edades se observa que entre las personas que se encuentran en edad de trabajar (15 años y más) predominando las del sexo femenino. Del total de paraguayos, más del 60% de la población se encuentra en el rango de edades entre 15 y 49 años, se puede sostener que la población inmigrantes paraguayos extranjeros se caracterizados por su juventud.

Gráfico Nº 4. Distribución de la población paraguaya por sexo según grupos de edad. 2001

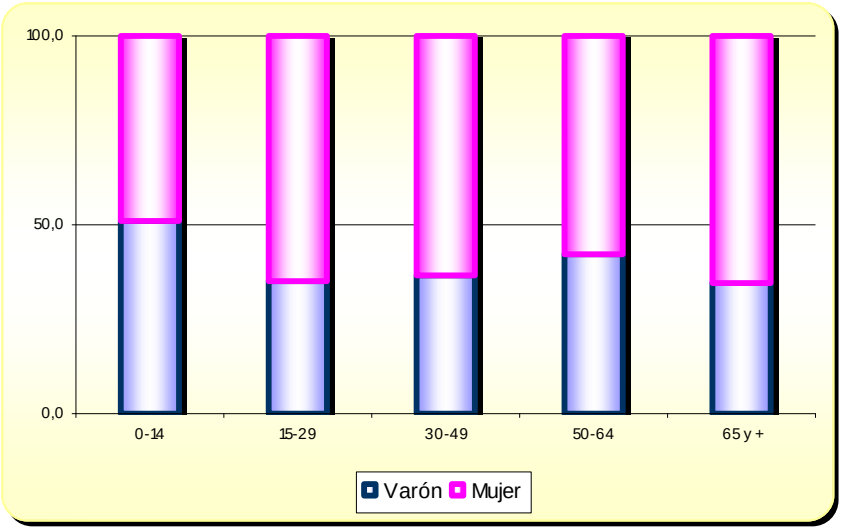

Fuente: Elaboración propia en base a los datos del Censo de Población y Viviendas de España. INE, 2001.

- **Estado civil**

La composición de estado civil por sexo de las personas que nacieron en Paraguay -extranjeras - en el estado español, arroja que un poco más de la mitad se clasifican en la categoría de solteros, es decir, uno de cada dos se encuentra en esta condición, en proporción mayor para el sexo masculino, con una diferencia de cinco puntos porcentuales en relación a la proporción presentada por el grupo de mujeres, sin embargo, las mujeres viudas son mayores que los hombres en la misma condición.

Gráfico Nº 5. Extranjeros paraguayos por estado civil y sexo

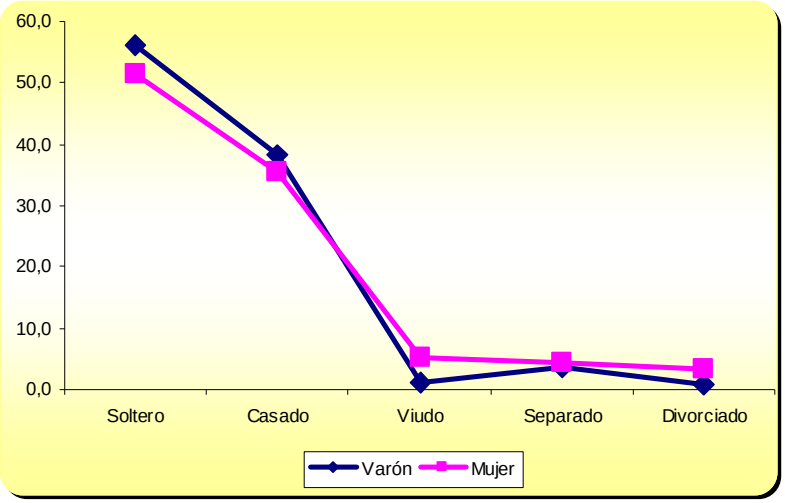

Fuente: Elaboración propia en base a los datos del Censo de Población y Viviendas de España. INE, 2001.

- **Niveles de estudio**

Para analizar el nivel de estudio (grados), se realiza una comparación a lo equivalente al nivel de estudios del sistema educativo paraguayo, al respecto el colectivo paraguayo que se encuentra en tierra españolas, se registra que uno de cada dos personas ha alcanzado a concluir el ciclo bachillerato, el 20% están en el tercer nivel relacionado al universitario concluido, en proporciones parecidas (menos del 20%) se encuentran con nivel de primer grado y sin estudios[3] – analfabetos[4]. El nivel educativo es una característica fundamental para inferir el posicionamiento de los migrantes respecto a su inserción laboral.

[3] Consideran personas que sabe leer y escribir pero fue menos de 5 años a la escuela.

[4] Consideran personas que no saben leer ni escribir en ningún idioma.

Gráfico Nº 6. Extranjeros paraguayos por nivel de estudios (grados). 2001

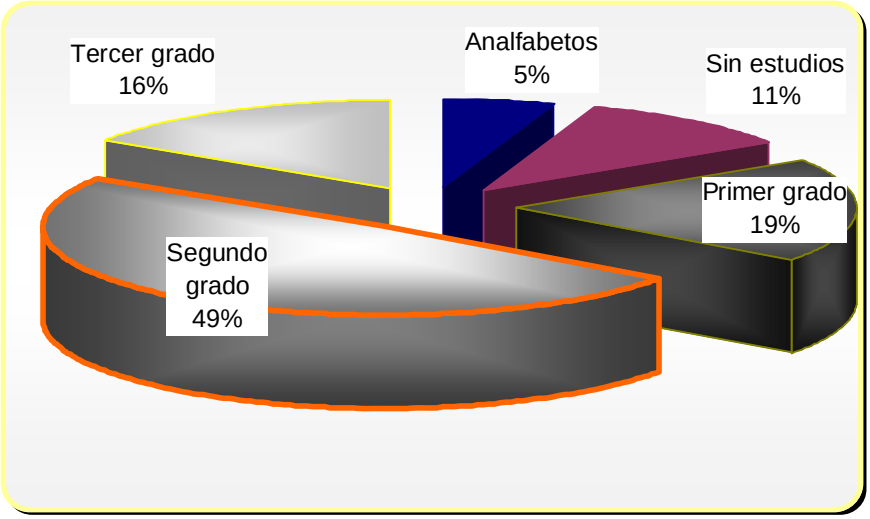

Fuente: Elaboración propia en base a los datos del Censo de Población y Viviendas de España. INE, 2001.

En ambos sexos menos del 20% de la población ha terminado el nivel universitario. Se puede sostener que la mitad de los connacionales sólo se encuentra con el segundo grado aprobado, lo que equivale en Paraguay al nivel medio (Bachillerato). Tres de cada diez hombres corresponden a primer grado y sin estudios. Se puede rescatar que las mujeres migrantes tienen más alto grado de educación que los hombres. Alrededor del 80% de los migrantes tiene algún grado de instrucción.

Gráfico Nº 7. Extranjeros paraguayos por nivel de estudios (grados) y sexo.2001

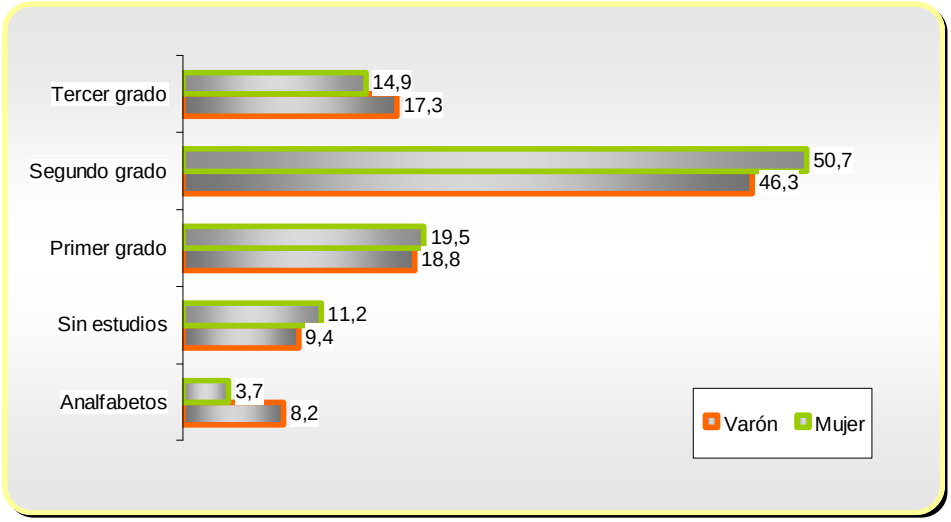

Fuente: Elaboración propia en base a los datos del Censo de Población y Viviendas de España. INE, 2001.

- **Ocupación**

El deseo de incorporación al mercado de trabajo español es señalado como el principal motivo a la hora de iniciar un proyecto migratorio por parte de la población de origen latinoamericano afincada en España (Vicente, 2006). Casi el 60% de los migrantes paraguayos se encuentran activos, el resto corresponden a los estudiantes, pensionistas u otra situación que corresponde a los inactivos.

Cuadro Nº 1. Extranjeros paraguayos por condición de actividad de la población de 16 de años y más según ocupación y sexo

		Ocupados	*Condición de actividad de la población en edad de trabajar*		
			Total	**Activos**	**Inactivos**
Sexo	***Total***	**Total**	**1147**	**657**	**490**
		Sí	549	549	0
		No	598	108	490
	Varón	**Total**	415	272	143
		Sí	218	218	0
		No	197	54	143
	Mujer	**Total**	732	385	347

Sí	331	331	0
No	401	54	347

Fuente: Elaboración propia en base a los datos del Censo de Población y Viviendas de España. INE, 2001.

Así, ocho de cada diez nativos paraguayos se encuentran ocupados[5]; el resto (los no ocupados), están clasificados dentro de los desocupados activos, que son las personas que están "parados buscando el primer empleo" y "los que han trabajado antes".

Por las características del colectivo latinoamericano: profesionales independientes, trabajadores especializados en diferentes oficios, y personal educativo, sanitario y administrativo, la situación, aunque económicamente aceptable, se vive personalmente como degradante, por el descenso que supone en sus trayectorias sociales y laborales, aunque plenamente conscientes de que, por el momento, esta es la única alternativa que ofrece la sociedad española (Milán, 2006).

En síntesis, el número de inmigrantes paraguayos residentes en España en el año 2001 asciende a 2.113 personas. Acotando que la migración de los paraguayos y demás países de America del sur hacia el territorio español, en términos de volumen, se ha mantenido en crecimiento a lo largo del periodo estudiado. La presencia femenina es predominante en la relación al sexo masculino. Alrededor del 80% de los migrantes tiene algún grado de instrucción, siendo en mayor proporción con bachillerato concluido que es lo que les ayuda a estos migrantes connacionales a pertenecer a un nivel laboral más efectivo a los efectos de cumplimentar con los objetivos iniciales, al abandonar su residencia en su país de origen.

[5] Según como define a la categoría de Ocupados son todas aquellas personas de 16 ó más años que tienen un trabajo por cuenta ajena o que ejercen una actividad por cuenta propia. A pesar de la limitación legal para ejercer una actividad remunerada, si alguna persona menor de 16 años ha respondido que estaba ocupado, se incluye en esta variable.

Bibliografía

- ARELLANO MILLÁN, M., 2006 «Trabajadoras latinoamericanas en España. Migraciones Laborales y Género». Cuadernos de Relaciones Laborales. Vol. 24, núm. 1, 2006. ISSN: 1131-8635.

- CELADE (Centro Latinoamericano y Caribeño de Demografía) (1999), Migración internacional en América Latina y el Caribe: algunos antecedentes empíricos, Naciones Unidas, Santiago de Chile, LC/DEM/R.296.

- Instituto Nacional de Estadística (INE), Censo Nacional de Población y Viviendas 2001. http://www.ine.es/censo/es

- Martínez Buján, Raquel (2003). La reciente inmigración latinoamericana a España, CEPAL, Serie Población y Desarrollo (Santiago de Chile), No. 40, mayo.

- Meichtry, Norma; Pellegrino, Adela; Bologna, Eduardo (2008). Migrantes Latinoamericanos: El estado de las investigaciones en la región. Red de movilidad internacional de la Población. Argentina.

- Mora, Luis (2007). Globalización, migración internacional y división sexual del trabajo. Una mirada desde el género y los derechos reproductivos. Notas de población Nº 85. CELADE. LC/G.2346-P.

- Pellegrino, Adela. 2003 La migración internacional en América Latina y el Caribe: tendencias y perfiles de los migrantes. Santiago de Chile.

- Rodríguez, Ricardo; Bernal, Diana y Arrúa, Edith (2008) El impacto de la remesas de emigrantes en Paraguay y perspectivas. Resultados del Cuarto Concurso de Investigaciones Socio demográficas. UNFPA. ADEPO. Paraguay.

- Oso, Laura, Varela, Maria (2005) MUJERES INMIGRANTES LATIONAMERICANAS Y EMPRESARIADO ÉTNICO: DOMINICANAS EN MADRID, ARGENTINAS Y VENEZOLANAS EN GALICIA. Revista Galega de Economía, vol. 14, núm. 1-2 (2005), pp. 1-19. ISSN 1132-2799.

- Vicente Torrado, Trinidad L. (2006) LA INMIGRACIÓN LATINOAMERICANA EN ESPAÑA. **UN/POP/EGM-MIG/2005/12.**